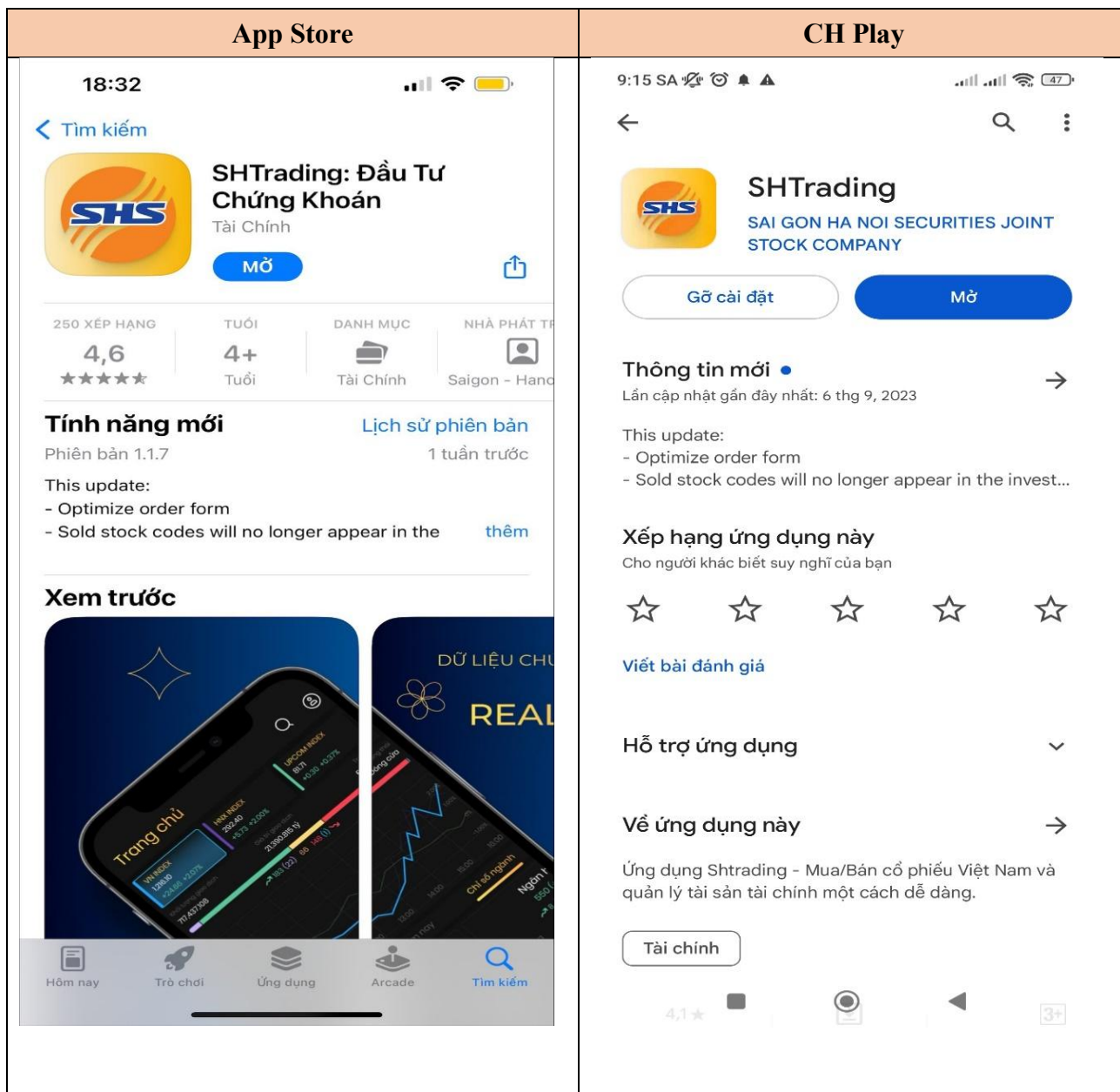



# HƯỚNG DẪN THIẾT LẬP PHƯƠNG PHÁP XÁC THỰC Smart OTP

**Bước 1: Khách hàng tải app “SHTrading” trên điện thoại di động**



## Bước 2: Khách hàng thực hiện đăng nhập

10:19



Đăng nhập


Quý khách vui lòng nhập số tài khoản và mật khẩu đăng nhập tại CTCP Chứng khoán Sài Gòn - Hà Nội (SHS)

Số tài khoản

069C093898

Mật khẩu

XXXXXXXX




[Quên mật khẩu](#)  
[Mở tài khoản](#)

Xác nhận

## Bước 3: Khách hàng thiết lập Smart OTP

10:04



Xác thực OTP

Vui lòng xác nhận để lưu mã SmartOTP

Session 8 tiếng

Thông báo

Hiện tại Quý khách chưa đăng ký phương pháp xác thực. Để thực hiện giao dịch Quý khách vui lòng đăng ký Smart OTP trên thiết bị di động hoặc liên hệ SHS theo số hotline (84.24.38181888) để được hỗ trợ!

Thiết lập ngay

Hủy

Vui lòng chọn phương thức xác thực tài khoản

Smart OTP


Thẻ OTP

SMS OTP

Xác thực sau

**Bước 4: Khách hàng thiết lập mã Pin Smart OTP**

10:04

<  >


**Thiết lập SmartOTP**

Vui lòng nhập mã pin để thiết lập SmartOTP

**Xác nhận**

**Bước 5: Khách hàng nhập mã OTP gửi về điện thoại để hoàn thành thiết lập Smart OTP**

10:05

<  >

**Thiết lập SmartOTP**

Vui lòng nhập mã số OTP được gửi về  
**(+84) 777 2XX X33**

Mã có hiệu lực trong 110 giây

**Xác nhận**